InfoCONTRACTES L'Hospitalet OCTUBRE 2025

			% Sobre el total	Variació mensual %	Variació anual %
	TOTAL LH	6.445		1,75	-17,56
SEXE	DONES	3.324	51,57	1,31	-14,11
	HOMES	3.121	48,43	2,23	-20,95

				% Sobre el total	Variació mensual %	Variació anual %
TIPUS CONTRACTE	DONES	Indefinits	1.291	20,03	4,37	-5,84
		Temporals	2.033	31,54	-0,54	-18,65
	HOMES	Indefinits	1.705	26,45	1,19	-19,19
		Temporals	1.416	21,97	3,51	-22,96
	Total Contractes INDEFINITS		2.996	46,49	2,53	-13,93
	Total Contractes TEMPORALS		3.449	53,51	1,08	-20,47

NOMBRE CONTRACTES PER EDATS I TIPUS CONTRACTE

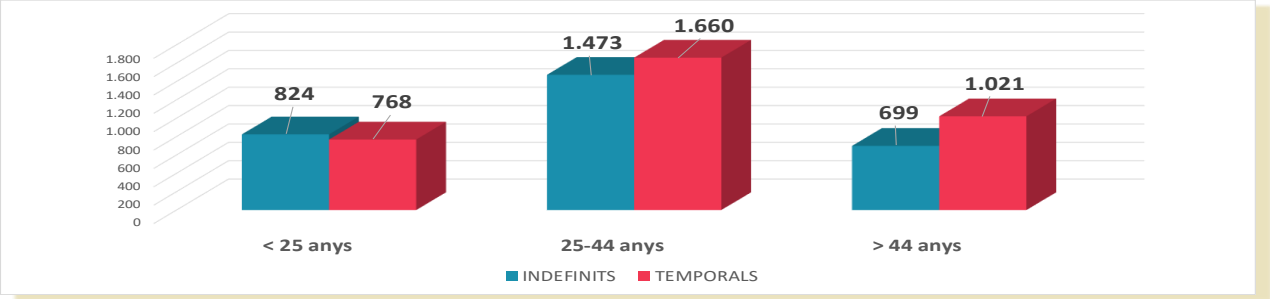

NOMBRE CONTRACTES PER SECTORS I TIPUS CONTRACTE

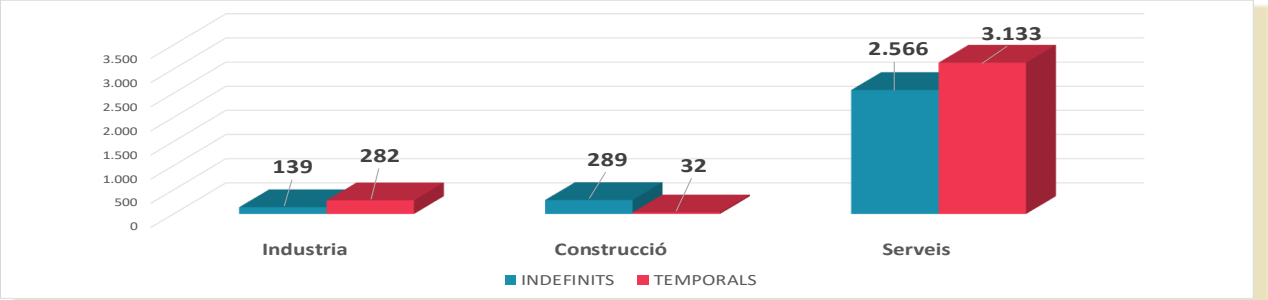

NOMBRE CONTRACTES PER NIVELL FORMACIÓ I TIPUS CONTRACTE

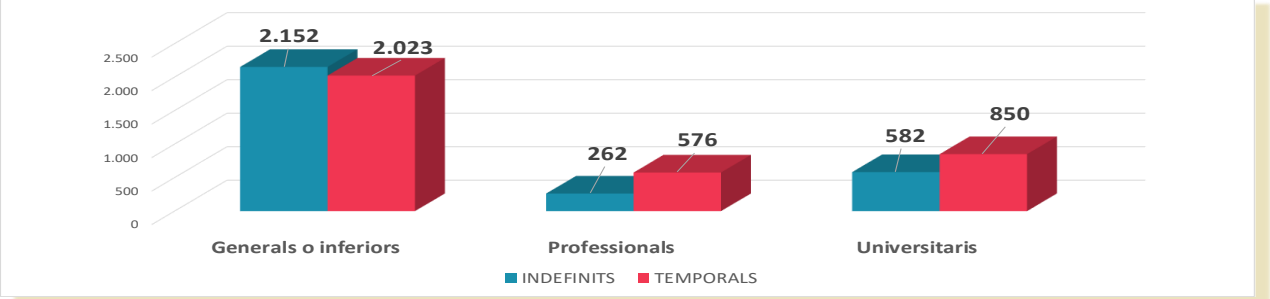

Font: Elaboració pròpia en base a dades de l'Observatori del Treball i Model Productiu de la Generalitat de Catalunya i Programa Hermes de la Diputació de Barcelona.